

## Séance 4

# Algorithmique I : Récursion et arbre



Ce(tte) œuvre est mise à disposition selon les termes de la Licence Creative Commons Attribution – Pas d'Utilisation Commerciale – Pas de Modification 4.0 International.

# Objectifs

- Découverte de l'**algorithmique**
  - Définition et principe
  - Programmation récursive
- Le type abstrait de données **arbre**
  - Type abstrait de données
  - Arbre, propriétés et implémentation récursive
  - Backtracking

# Algorithme

## Juhan's Day Algorithm

Kiss my wife + kids  
Eat 1 green meal  
Design 1 thing  
Sketch (10m)  
Walk twice (20m each)  
Listen to a story (20m)  
Read a story (20m)  
Make a story (20m)

# Algorithme

- Un **algorithme** est un ensemble d'opérations à effectuer

*Décrit un processus qu'il est possible d'exécuter*

- Nom provenant de **al-Khwārizmī**

*Mathématicien, astronome, géographe et savant Perse*

- Plusieurs **applications**

- Calcul
- Traitement de données
- Raisonnement automatique

# Description d'algorithme

- **Méthode effective** pour calculer une fonction

*Décrite dans un langage formel bien défini*

- Plusieurs façons de **décrire** un algorithme

- Langue naturelle
- Pseudo-code
- Langage de programmation
- Formalisme mathématique

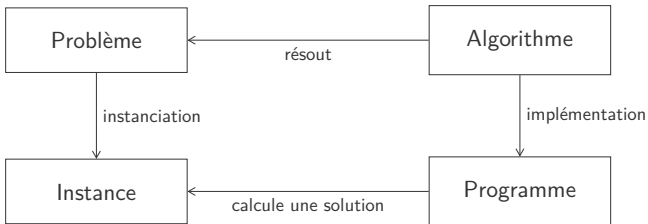
# Problème

- Un algorithme a pour but de résoudre un **problème**

*Qui est exprimé sous la forme d'une fonction à calculer*

- **Implémentation** dans un langage de programmation

*Permet de résoudre concrètement des instances du problème*



# Spécification d'un problème (1)

- **Quatre éléments** à identifier pour spécifier un problème
  - **Entrées** : *données à fournir qui sont nécessaires au problème*
  - **Sorties** : *résultat produit qui est solution du problème*
  - **Effet de bord** : *modification de l'environnement et des paramètres*
  - **Situations exceptionnelles** où une exception est levée

```
1 def factorial(n):  
2     """Calcule la factorielle d'un nombre naturel.  
3  
4     Input: n, un nombre naturel.  
5     Output: n!, la factorielle de n.  
6     Raise: ArithmeticError lorsque n < 0  
7     """  
8     pass
```



# Spécification d'un problème (2)

- **Quatre éléments** à identifier pour spécifier un problème
  - **Précondition** : *conditions qui doivent être satisfaites sur l'environnement et les paramètres avant de pouvoir faire l'appel*
  - **Sorties** : *conditions qui sont satisfaites sur l'environnement, la valeur renvoyée et les paramètres après l'appel, si les préconditions étaient satisfaites*
  - **Situations exceptionnelles** *où une exception est levée*

```
1 def factorial(n):  
2     """Calcule la factorielle d'un nombre naturel.  
3  
4     Pre: n > 0.  
5     Post: La valeur renvoyée contient la factorielle de n.  
6     Raise: ArithmeticError lorsque n < 0  
7     """  
8     pass
```

# Implémentation

- **Plusieurs implémentations** possibles pour un algorithme

*Langages et choix d'implémentation différents*

- **Plusieurs algorithmes** possibles pour un problème

*Approches et structures de données différentes*

# Exemple : Recherche dans une liste

- Étant donné une liste, **rechercher** si un élément en fait partie

*Attention, la liste peut être vide*

- **Spécification** du problème

```
1 def contains(data, elem):
2     """Recherche un élément donné dans une liste de données.
3
4     Pre: -
5     Post: La valeur renvoyée est
6           True si elem apparaît au moins une fois dans la liste
7           et False sinon.
8     """
9     pass
```

# Algorithme en langue naturelle

- 1 Si la liste est **vide**, on renvoie directement `False` et l'algorithme se termine
- 2 **Pour chaque élément** de la liste
  - 1 Si l'élément parcouru est **égal à celui recherché**, on renvoie directement `True` et l'algorithme se termine
- 3 L'élément recherché n'est **pas dans la liste**, on renvoie `False`

# Algorithme en pseudo-code

- Le **pseudo-code** est une façon de décrire un algorithme

*De manière indépendante de tout langage de programmation*

- Pas de réelle **convention** pour le pseudo-code

*Les opérations sont de haut niveau*

---

**Algorithm 1:** Recherche si un élément se trouve dans une liste

---

```
if  $n = 0$  then
  L return false
foreach  $e \in L$  do
  | if  $e = elem$  then
  |   L return true
return false
```

---

# Optimisation de l'algorithme

- Possibilité d'**optimisation** d'un algorithme
  - Diminution du nombre d'opérations à effectuer
  - Simplification de l'algorithme
- Le **cas  $n = 0$**  ne doit pas être traité séparément

---

**Algorithm 2:** Recherche si un élément se trouve dans une liste

---

```
foreach  $e \in L$  do
    if  $e = elem$  then
        return true
return false
```

---

# Algorithme en langage de programmation

- Implémentation effective dans un langage de programmation

*Utilisation des caractéristiques spécifiques du langage*

- Peut être fait par traduction du pseudo-code

*Traduction des constructions de haut niveau dans le langage*

```
1 def contains(data, elem):  
2     for e in data:  
3         if e == elem:  
4             return True  
5     return False
```

# Optimisation du programme

- Possibilité d'**optimisation** d'un programme
  - Utilisation de constructions spécifiques au langage
  - Exploitation de la librairie standard
- Python possède un **opérateur in** pour tester l'appartenance

```
1 def contains(data, elem):  
2     return elem in data
```



# Réursion



FIGURE 142. First Gallery, by M. C. Escher (lithograph, 1936)

**FIGURE 102.** Press Gallery, by M.C. Zucker (silhouette, 1936).

Program note. On a low (machine language) level, the program looks like any other program; on a high (cognitive) level, it realizes such as "will," "emotion," "creativity," and "consciousness" can emerge. The important side effect is that this "vortex" of self is responsible for the tangled web of mental processes and so on is very sensitive to me on occasion, and I am often very strong and repeatable. And we really do see self-reference. People have said to me on occasion, "I think you are something serious to me." I certainly do, I think it will eventually turn out to be at the core of AI, and I feel good is to help women into the fabric of my book.

Strange Love

Strange Loops, Or Tangled Hierarchies

### An Escher Vortex Where All Levels Cross

An Escher View

A strikingly beautiful, and yet at the same time disturbingly grotesque, illustration of the cyclonic "eye" of a Tangled Hierarchy is given to us by Escher in his *Print Gallery* (Fig. 142). What we see is a picture gallery where a young man is standing, looking at a picture of a ship in the harbor of a small town, perhaps a Maltese town, to guess from the architecture, with its little turrets, occasional cupolas, and flat stone roofs, upon one of which sits a boy, relaxing in the heat, while two floors below him a woman—perhaps his mother—gazes out of the window from her apartment which sits directly above a picture gallery where a young man is standing, looking at a picture of a ship in the harbor of a small town, perhaps a Maltese town. What? We are back on the same level as we began, though all logic dictates that we cannot be. Let us draw a diagram of what we see (Fig. 143).

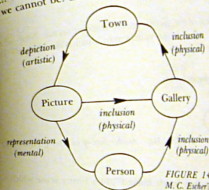


FIGURE 143. Abstract diagram of M. C. Escher's Print Gallery.

What this diagram shows is three kinds of "in-ness". The gallery is *physically* in the town ("inclusion"); the town is *artistically* in the picture ("depiction"); the picture is *mentally* in the person ("representation"). Now while this diagram may seem satisfying, in fact it is arbitrary, for the number of levels shown is quite arbitrary. Look below at another way of representing the top half alone (Fig. 144).

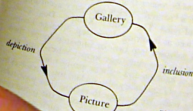


FIGURE 144. A collapsed version of the previous figure.

# Récursion

- Processus de **récursion** découpe en sous-problèmes
  - Dont la structure est la même que le problème original
  - Plus simples à résoudre
- **Décompositions successives** du problème original

*Jusqu'à avoir un sous-problème qui se résout directement*
- Classe des **algorithmes récursifs**

*Algorithme qui exploite la récursion pour résoudre le problème*

# Collecte de fonds (1)

- Politicien doit **trouver \$1000** pour sa campagne

*Collecte de \$1 auprès de 1000 supporters*

- Algorithme **itératif** (boucle)

*On demande successivement \$1 aux 1000 supporters*

```
1 def collect1000():  
2     for i in range(1000):  
3         # collect $1 from person i
```

# Collecte de fonds (2)

- **Sous-traiter** la recherche d'argent à des intermédiaires

*Trouver 10 personnes qui vont chercher \$100*

- Algorithme **récuratif** (récursion)

*On délègue à des intermédiaires qui vont eux-mêmes déléguer...*

```
1 def collect(n):  
2     if n == 1:  
3         # donne $1 au supérieur  
4     else:  
5         for i in range(n): # délégation à n personnes  
6             collect(n // 10)  
7         # donne l'argent récoltée au supérieur
```

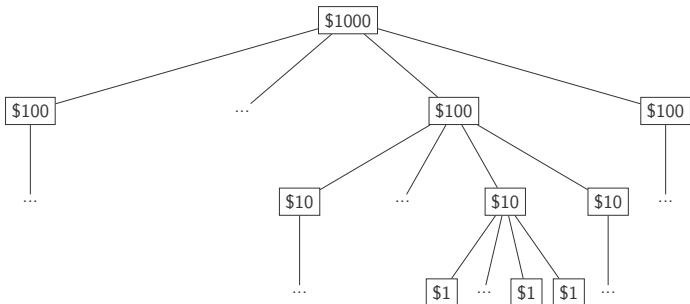
# Concepts

- Stratégie de **diviser pour régner** (*divide-and-conquer*)

*Décomposition du problème original en sous-problèmes*

- **Cas de base** simple et cas récursif à décomposer

*Représentation graphique avec un arbre de solution*



# Caractérisation

- Suivre l'approche de **diviser pour régner**

*Plusieurs instances du même problème plus simples à résoudre*

- Problème **candidat** à une solution récursive

- 1 On peut **décomposer** le problème original en *instances plus simples* du même problème
- 2 Les sous-problèmes doivent finir par *devenir suffisamment simples* que pour être **résolus directement**
- 3 On peut **combinaer** les solutions des sous-problèmes pour *produire la solution* du problème original

# Terminaison

- Un processus récursif peut **ne pas se terminer**

*Équivalent des boucles infinies pour les itérations*

- Le **cas de base** doit toujours finir par être atteint

- Collecte de fonds avec **un délégué** pour rechercher les \$1000

*Le processus ne se termine pas, cas de base jamais atteint*

```
1 def collect(n):  
2     if n == 1:  
3         # donne $1 au supérieur  
4     else:  
5         collect(n) # délégation à une personne  
6         # donne l'argent récoltée au supérieur
```

# Penser récursivement

**Achilles** *I will be glad to indulge both of you, if you will first oblige me, by telling me the meaning of these strange expressions, “holism” and “reductionism.”*

**Crab** ***Holism** is the most natural thing in the world to grasp. It's simply the belief that “the whole is greater than the sum of its parts.” No one in his right mind could reject holism.*

**Anteater** ***Reductionism** is the most natural thing in the world to grasp. It's simply the belief that “a whole can be understood completely if you understand its parts, and the nature of their ‘sum.’” No one in her left brain could reject reductionism.*

*“Gödel, Escher, Bach : an Eternal Golden Braid”, Douglas R. Hofstadter, 1999.*



# Fonction récursive

- Résolution du **problème original et des sous-problèmes** générés

*Les résolutions peuvent se faire avec la même fonction*

- Les **paramètres** permettent d'identifier les sous-problèmes

*Ces paramètres sont utilisés pour gérer les cas de base et récursif*

# Exemple : Factorielle (1)

- Factorielle d'un nombre naturel

$n! = n \times (n - 1) \times \dots \times 1$  et  $0!$  par convention

- Deux visions possibles pour calculer cette fonction

*Vision itérative et vision récursive*

```
fact(0) =          = 1
fact(1) =          1 = 1
fact(2) =      2 x 1 = 2
fact(3) = 3 x 2 x 1 = 6
```

```
fact(0) = 1
fact(1) = 1 x fact(0)
fact(2) = 2 x fact(1)
fact(3) = 3 x fact(2)
```

# Exemple : Factorielle (2)

## ■ Récursion sur $n$

Cas de base  $0! = 1$

*Factorielle de 0 vaut 1 par convention*

Cas récursif  $n! = n \cdot (n - 1)!$

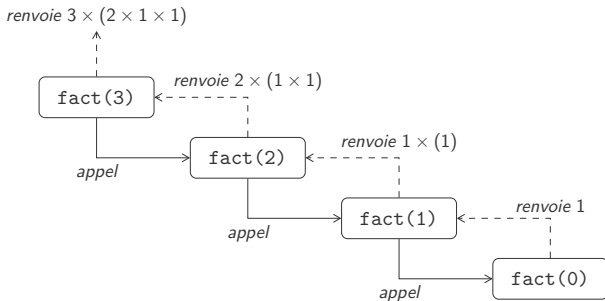
*Factorielle de  $n$  se calcule à partir de celle de  $n - 1$*

```
1 def fact(n):  
2     if n == 0:  
3         return 1  
4     return n * fact(n - 1)
```

# Exemple : Factorielle (3)

- La fonction **fact** est appelée plusieurs fois

*Une récursion produit également une boucle*



# Exemple : Fibonacci

## ■ Récursion sur $n$

Cas de base  $F_1 = 1$  et  $F_2 = 1$

*1<sup>er</sup> et 2<sup>e</sup> nombres de Fibonacci en cas de base*

Cas récursif  $F_n = F_{n-1} + F_{n-2}$

*$n^e$  nombre de Fibonacci dépend des deux précédents*

```
1 def fibo(n):  
2     if n == 1 or n == 2:  
3         return 1  
4     return fibo(n - 1) + fibo(n - 2)
```

# Exemple : Recherche dans une liste

## ■ Récursion sur la taille de la liste

**Cas de base** La liste est **vide** ou contient un élément

*On peut rechercher immédiatement l'élément recherché*

**Cas récursif** Recherche dans la liste sans le premier élément

*La recherche se fait sur une liste plus courte*

```
1 def contains(data, value):  
2     if len(data) == 0:  
3         return False  
4     if data[0] == value:  
5         return True  
6     return contains(data[1:], value)
```

# Exemple : Tri d'une liste par fusion

## ■ Récursion sur la taille de la liste

**Cas de base** La liste est **vide** ou contient un élément

*Une telle liste est déjà triée*

**Cas récursif** Tri séparé de deux listes (on coupe l'originale)

*Ensuite, fusion des deux listes triées*

```
1 def sort(data):  
2     def merge(l1, l2):  
3         # ...  
4     n = len(data)  
5     if n <= 1:  
6         return data  
7     return merge(sort(data[:n//2]), sort(data[n//2:]))
```



Arbre



# Type abstrait de données

- **Type abstrait de données** (TAD) spécifie mathématiquement
  - Un ensemble de données
  - Les opérations qu'on peut effectuer

- Correspond à un **cahier des charges**

*Implémentation du CDC par une structure de données*

- **Plusieurs implémentations** possibles pour un même TAD

*Se différencient par la complexité calculatoire et spatiale*

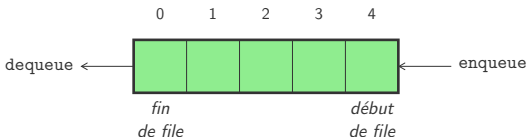
# File

- Séquence de type **First-in First-out** (FIFO)

*Le premier élément qui a été ajouté sera le premier à sortir*

- **Opérations** possibles

size	donne la taille de la file
isEmpty	teste si la file est vide
front	récupère l'élément en début de file
enqueue	ajoute un élément en fin de file
dequeue	retire l'élément en début de file



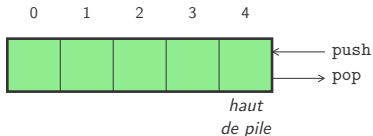
# Pile

- Séquence de type **Last-in First-out** (LIFO)

*Le dernier élément qui a été ajouté sera le premier à sortir*

- **Opérations** possibles

size	donne la taille de la pile
isEmpty	teste si la pile est vide
top	recupère l'élément en haut de la pile
push	ajoute un élément en haut de la pile
pop	retire l'élément en haut de la pile



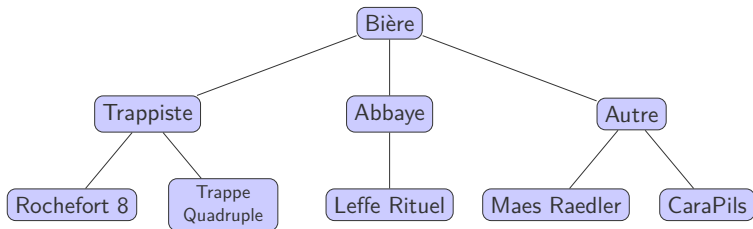
# Arbre

- Éléments d'un **arbre** organisés de manière hiérarchique

*Un arbre est un ensemble de nœuds (qui contiennent les valeurs)*

- Chaque nœud possède un **parent** et zéro ou plusieurs **enfants**

*Sauf la racine de l'arbre qui n'a pas de parent*



# Définition récursive

- **Deux cas** possibles pour définir un arbre
  - Un arbre **vide** (sans enfants)
  - Un nœud avec un élément et une **liste de sous-arbres**
- **Opérations** possibles
  - size        donne la taille de l'arbre
  - value      récupère la valeur stockée à la racine de l'arbre
  - children   récupère la liste des sous-arbres enfants de la racine
  - addChild   ajoute un sous-arbre comme enfant à la racine

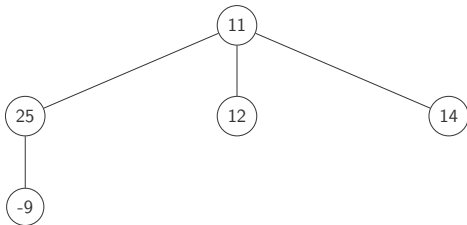
# Classe Tree (1)

- Classe Tree possède **deux variables d'instance**

*Une valeur (racine) et une liste de sous-arbres (enfants)*

```
1 import copy
2
3 class Tree:
4     def __init__(self, value, children=[]):
5         self.__value = value
6         self.__children = copy.deepcopy(children)
7
8     @property
9     def value(self):
10         return self.__value
11
12     @property
13     def children(self):
14         return copy.deepcopy(self.__children)
15
16     def addChild(self, tree):
17         self.__children.append(tree)
18
19     # ...
```

## Classe Tree (2)



```
1 t1 = Tree(-9)
2 t2 = Tree(25, [t1])
3 t3 = Tree(12)
4 t4 = Tree(14)
5
6 t = Tree(11, [t2, t3, t4])
```

# Taille d'un arbre

- Calcul de la **taille d'un arbre** de manière récursive

*1 + somme des tailles des sous-arbres enfants*

Cas de base Aucun enfant

Cas récursif Appel récursif pour chaque enfant

```
1      # ...
2
3      @property
4      def size(self):
5          result = 1
6          for child in self.__children:
7              result += child.size
8          return result
9
10     # ...
```



# Redéfinition de l'opérateur []

- Définition de l'opérateur [] pour les objets de type Tree

*Il faut redéfinir la méthode `__getitem__`(self, index)*

```
1  # ...
2
3  def __getitem__(self, index):
4      return self.__children[index]
5
6  # ...
7
8  t = Tree(78, [Tree(14), Tree(9)])
9  for i in range(len(t.children)):
10     print(t[i].value)
```

```
14
9
```

# Représentation textuelle d'un arbre (1)

## ■ Représentation textuelle de manière récursive

*Valeur concaténée avec les représentations de chaque sous-arbre*

Cas de base Aucun enfant

Cas récursif Appel récursif pour chaque enfant

## ■ Utilisation d'une fonction auxiliaire pour gérer le niveau

```
1  # ...
2
3  def __str__(self):
4      def _str(tree, level):
5          result = '[{}]\n'.format(tree.__value)
6          for child in tree.children:
7              result += '{}|--{}\n'.format(' ' * level, _str(
8                  child, level + 1))
9          return result
10     return _str(self, 0)
```

## Représentation textuelle d'un arbre (2)

```
1 c1 = Tree(25, [Tree(-9)])
2 c2 = Tree(12)
3 c3 = Tree(14)
4
5 t = Tree(11, [c1, c2, c3])
6 print(t)
7
8 t[2].addChild(Tree(8))
9 print(t)
```

```
[11]
|--[25]
    |--[-9]
|--[12]
|--[14]

[11]
|--[25]
    |--[-9]
|--[12]
|--[14]
    |--[8]
```

# Backtracking

- Récursion beaucoup utilisée en **intelligence artificielle**

*Recherche choix optimal dans un ensemble de possibilités*

- Faire une **tentative** de séquences de choix
  - Possibilité de faire marche arrière par rapport à un choix
  - Exploration de nouvelles décisions
- La récursion permet de faire facilement du **backtracking**

# “The Turk”

- **Canular** d'un automate joueur d'échecs

*Construit et dévoilé en 1770 par Johann Wolfgang von Kempelen*



# Lookahead

- **Explorer** un maximum de coups possibles à l'avance

*Sélectionner le coup qui mène à la meilleure situation*

- **Pas toujours possible** d'explorer tous les coups

*Trouver le moins pire étant donné une contrainte temporelle*

- **Deux notions** clés

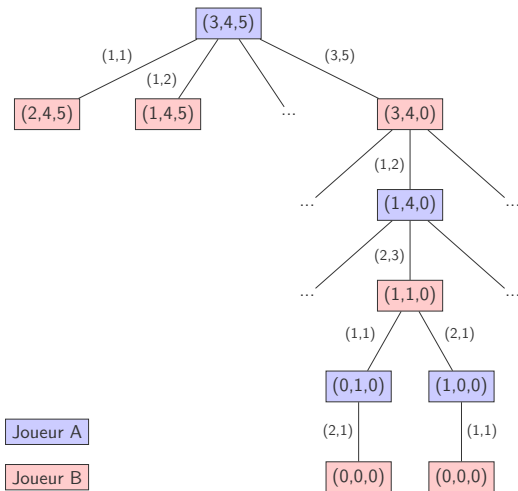
- L'**état du jeu** représente la situation de ses joueurs
- Un **coup** fait la transition entre deux états

# Jeu de Nim

- Le **jeu de Nim** se joue à deux joueurs
  - Le joueur choisit une rangée et retire autant de pièces qu'il veut
  - Le joueur qui retire la dernière pièce a gagné



# Arbre complet du jeu





# Trouver le meilleur coup (1)

- Deux **fonctions utiles**

- Tester si le jeu est **fini** (il ne reste plus de pièces)
- Générer la liste des **coups possibles**


```
1 def isgameover(state):
2     for n in state:
3         if n > 0:
4             return False
5     return True
6
7 def getmoves(state):
8     moves = []
9     for i in range(len(state)):
10         moves += [(i, n) for n in range(1, state[i] + 1)]
11     return moves
```

# Trouver le meilleur coup (2)

- Deux **fonctions récursives** (récursion mutuelle)
  - Tester si un état est **mauvais** (mène à une perte du jeu)
  - Trouver un **bon coup** (qui ne mène pas à un mauvais état)


```
1 def isbadposition(state):
2     if isgameover(state):
3         return True
4     return findgoodmove(state) is None
5
6 def findgoodmove(state):
7     for move in getmoves(state):
8         nextstate = tuple(state[i] - move[1] if i == move[0] else
9                             state[i] for i in range(len(state)))
10        if isbadposition(nextstate):
11            return move
12    return None
```

# Livres de référence



ISBN

978-0-471-70146-0



ISBN

978-8-192-10759-2

# Crédits

- Photos des livres depuis Amazon
- <https://www.flickr.com/photos/juhansonin/8331686714>
- <https://www.flickr.com/photos/gadl/279433682>
- <https://www.flickr.com/photos/127497725@N02/16695848708>
- <http://static-numista.com/catalogue/photos/belgique/g2442.jpg>